



iKeToan™

Hướng dẫn thiết lập danh mục hàng hóa

Để thiết lập danh mục hàng hóa trong ứng dụng iKeToan™, người dùng thực hiện như sau:

1. Danh mục kho

Bước 1: Trên thanh tiêu đề, nhấn chọn “**Danh mục**” (1) > “**Kho**” (2)



Bước 2: Tại bảng **Danh mục kho** chọn “**Thêm (F4)**” (1) > Nhập thông tin vào các trường nhập liệu (2) > Nhấn chọn “**Ghi (F5)**” (3) để lưu lại thông tin

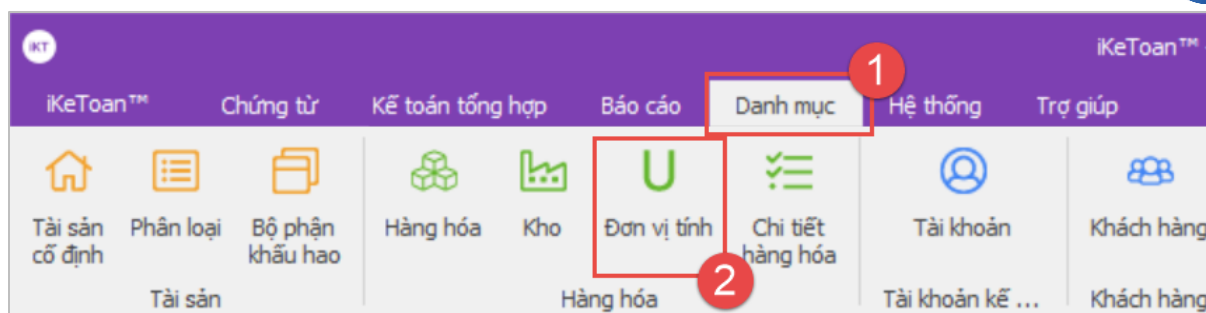
Danh mục kho

Ký hiệu kho(*):	<input type="text"/>	Tên kho(*):	<input type="text"/>
Người liên hệ:	<input type="text"/>	Người quản lý:	<input type="text"/> ▼ +
Địa chỉ:	<input type="text"/>		
Điện thoại:	<input type="text"/>	Cửa hàng :	<input type="text"/> ▼ +
Phân quyền nsd:	<input type="text"/> ▶	Ký hiệu:	<input type="text"/> ▶
<input type="checkbox"/> Không sử dụng			
Ghi chú:	<input type="text"/>		

File mẫu Nạp dữ liệu Xuất Excel **Thêm (F4)** Xóa (F11) Sửa (F2) **Ghi (F5)** Phục hồi (Esc) Đóng (F12)

2. Danh mục đơn vị tính

Bước 1: Trên thanh tiêu đề, nhấn chọn “**Danh mục**” (1) > “**Đơn vị tính**” (2)



Bước 2: Tại bảng **Danh mục đơn vị tính** chọn “**Thêm (F4)**” (1) > Nhập thông tin vào các trường nhập liệu (2) > Nhấn chọn “**Ghi (F5)**” (3) để lưu lại thông tin

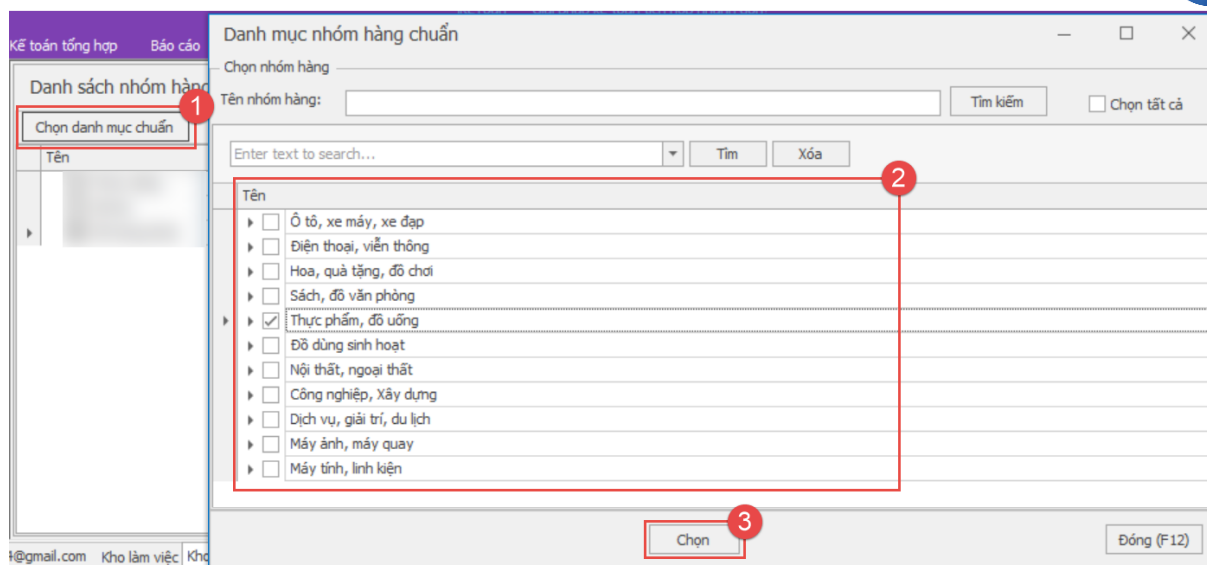


3. Danh mục hàng hóa

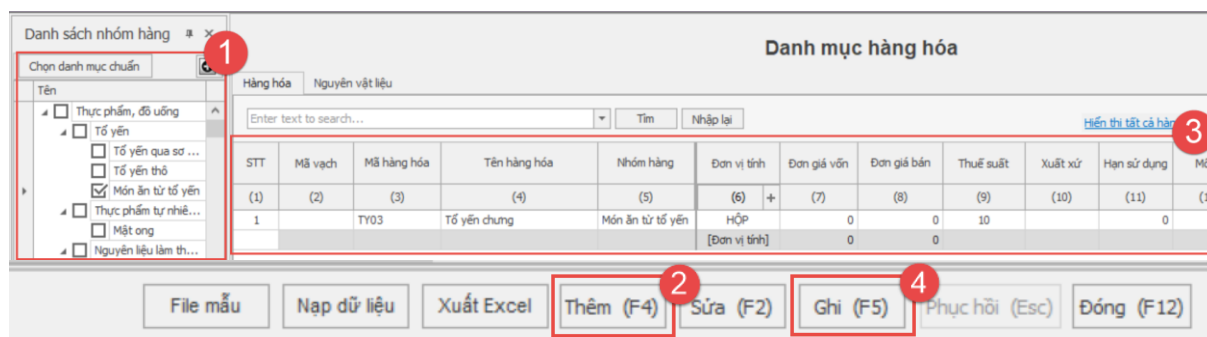
Bước 1: Trên thanh tiêu đề, nhấn chọn “**Danh mục**” (1) > “**Hàng hóa**” (2)



Bước 2: Trong mục Danh sách nhóm hàng, người dùng nhấn chọn “**Chọn danh mục chuẩn**” (1) > Tùy chọn nhóm hàng chuẩn theo nhu cầu người dùng (2) > Nhấn “**Chọn**” (3)

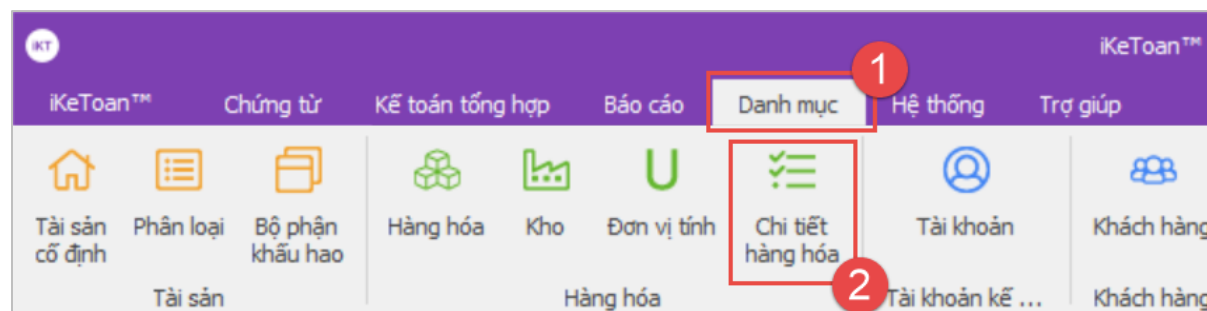


Bước 3: Người dùng tùy chọn nhóm hàng bên phía Danh sách nhóm hàng (1) > Nhấn chọn “**Thêm (F4)**” > Nhập thông tin hàng hóa (3) > Nhấn chọn “**Ghi (F5)**” (4) để lưu lại thông tin



4. Chi tiết hàng hóa

Bước 1: Trên thanh tiêu đề, nhấn chọn “**Danh mục**” (1) > “**Chi tiết hàng hóa**” (2)





Bước 2: Người dùng tùy chọn nhóm hàng bên phía Danh sách nhóm hàng **(1)** > Nhấn chọn **“Thêm (F4)”** > Nhập thông tin hàng hóa **(3)** > Nhấn chọn **“Ghi (F5)”** **(4)** để lưu lại thông tin

Danh sách nhóm hàng

1

Tên

☐ Thực phẩm, đồ uống

☒ Tổ yến

☐ Tổ yến qua sơ chế

☐ Tổ yến thô

☐ Món ăn từ tổ yến

☐ Thực phẩm tự nhiên...

☐ Mật ong

☒ Nguyên liệu làm thực phẩm

☐ Nguyên liệu làm mỹ phẩm

☐ Nguyên liệu thực phẩm

Danh mục hàng hóa theo kho

Kho hàng: Kho trung tâm

Chi tiết hàng hóa: Nguyên vật liệu

Enter text to search... Tìm Nhập lại

3

STT	Mã hàng hóa	Tên hàng hóa	Nhóm hàng	Đơn vị		Đơn giá vốn	Đơn giá bán	Tài khoản kho	Tài khoản chi phí	Tài khoản doanh thu	Xuất xứ
				Số lượng	Thành tiền						
(1)	(2)	(3)	(4)	(5)	(6)	(7)	(8)	(9)	(10)	(11)	(12)
1	TY02	Tổ yến qua sơ chế	Tổ yến qua sơ ...	0	0	0	0	Hàng hóa		Doanh thu ...	
2	TY04	Tổ yến chưng đường phèn	Tổ yến qua sơ ...	0	0	0	0				
		[Nhóm hàng hóa]		0	0	0	0				

2

4

Nạp dữ liệu Xuất Excel Thêm (F4) Sửa (F2) Ghi (F5) Phục hồi (Esc) Đóng (F12)